

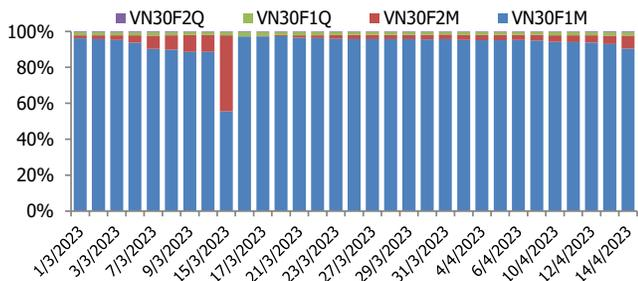
**BIỂU ĐỒ VN30F1M TRONG NGÀY**



**THÔNG TIN MÃ HỢP ĐỒNG TƯƠNG LAI**

MÃ	Ngày đáo hạn	Số ngày	Đóng cửa	OI
VN30F2304	20/4/2023	7	1070.00	54,744
VN30F2305	18/5/2023	35	1068.10	4,347
VN30F2309	21/9/2023	161	1065.10	1,080
VN30F2312	21/12/2023	252	1062.50	304

**TỶ TRỌNG VỊ THẾ MỞ GIỮA CÁC KỲ HẠN**



**BIẾN ĐỘNG THỊ TRƯỜNG TTCK THẾ GIỚI**

Chỉ số	Điểm số	%Chg	P/E	YTD
VNIndex	1,064.30	(0.48)	13.94	5.68
Dow Jones	34,029.69	1.14	23.51	2.66
S&P500	4,146.22	1.33	20.15	7.99
Nikkei 225	28,463.30	1.09	23.14	9.08
Shanghai	3,318.36	(0.27)	12.93	7.42
DAX	15,729.46	0.16	12.46	12.97
Vàng	2,041.92	0.08		11.95
Dầu WTI	82.49	0.40		2.78

**LỊCH THÔNG TIN KINH TẾ THẾ GIỚI**

Sự kiện	Ngày	Kỳ trước	Thực tế
Mỹ - CPI lõi	12/4/2023	0,4%	0,5%
Mỹ - Chỉ số giá tiêu dùng (CPI)	12/4/2023	6,4%	6,0%
Anh - Thay đổi GDP hàng tháng	13/4/2023	0,0%	0,0%
Mỹ - Chỉ số giá sản xuất (PPI)	13/4/2023	0,30%	-0,10%
Mỹ - Doanh số bán lẻ	14/4/2023	3,20%	-0,40%

**DIỄN BIẾN THỊ TRƯỜNG**

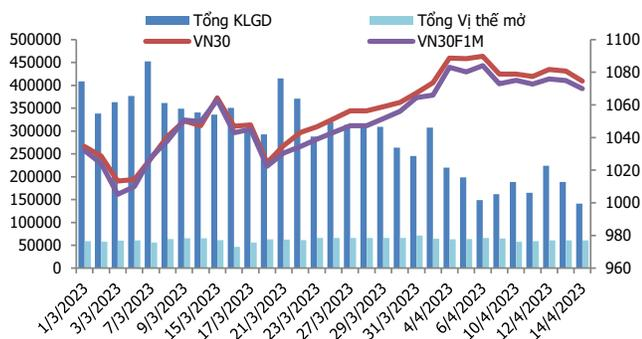
- Áp lực giảm giá từ nhóm cổ phiếu vốn hóa lớn khiến thị trường giảm điểm, 4 HĐTL đóng cửa giảm từ 3 đến 5 điểm. Trong đó, VN30F2304 giảm 0.47% xuống mức 1070 điểm, hiện đang thấp hơn 4.67 điểm so với chi số cơ sở VN30. Tổng thanh khoản thị trường phiên hôm nay giảm 25.77 % so với phiên liền trước, đạt 139 105 hợp đồng khớp lệnh trong phiên. Khối ngoại bán ròng HĐTL tháng 4 với 1154 hợp đồng.
- Dòng tiền tiếp tục chốt lời mạnh ở nhóm Chứng khoán, Thép, và Bất động sản,... trong khi nhóm hóa chất, bán lẻ lại thu hút được dòng tiền. Về kỹ thuật, thị trường vẫn đang ở giai đoạn điều chỉnh, phiên hôm nay VNINDEX đóng cửa thủng EMA10 ngày cho thấy áp lực bán ngắn hạn tiếp tục diễn ra. Kịch bản cho nhịp điều chỉnh tích cực là các phiên sắp tới VNINDEX tích lũy trên EMA20 ngày tương ứng với vùng giá 1062 điểm. Nhà đầu tư cần thận trọng và quản trị rủi ro danh mục khi VNINDEX đóng cửa dưới mốc 1062 điểm
- Thị trường phải sinh giằng co trong biên độ hẹp, lực bán về cuối phiên chiều khiến chỉ số giảm 5 điểm. Nhà đầu tư có thể canh mở vị thế MUA khi xuất hiện các nhịp rung lắc trong phiên hôm nay, đồng thời các thông tin kinh tế quan trọng trong tuần này cũng là điều đáng chú ý.

**NHẬN ĐỊNH TTCK THẾ GIỚI**

- Kết thúc phiên giao dịch ngày thứ Năm, chỉ số S&P 500 tiến 1.33% lên 4,146.22 điểm, mức đóng cửa cao nhất kể từ tháng 2/2023. Chỉ số Nasdaq Composite cộng 1.99% lên 12,166.27 điểm. Chỉ số Dow Jones tăng 383.19 điểm (tương đương 1.14%) lên 34,029.69 điểm.

**CHIẾN LƯỢC ĐẦU TƯ**

<b>Chiến lược giao dịch trong ngày</b>	Nhà đầu tư có thể xem xét rải lệnh MUA quanh khu vực 1066-1070 điểm trong các pha điều chỉnh. Điểm quản trị rủi ro là mốc hỗ trợ 1064 điểm, hướng đến mức giá mục tiêu 1083-1085 điểm. Chiến lược Short sẽ được kích hoạt nếu chỉ số gặp khó ở vùng kháng cự gần 1078-1080 điểm.
<b>Chiến lược giao dịch ngắn hạn</b>	Hoạt động nắm giữ vị thế qua đêm tạm thời chưa được khuyến khích.



**NHẬN ĐỊNH DIỄN BIẾN GIAO DỊCH HĐT L**

- Áp lực giảm giá từ nhóm cổ phiếu vốn hóa lớn khiến thị trường giảm điểm, 4 HĐT L đóng cửa giảm từ 3 đến 5 điểm.
- Tổng thanh khoản thị trường phiên hôm nay giảm 25.77 % so với phiên liền trước, đạt 139 105 hợp đồng được khớp lệnh trong phiên. Khối ngoại bán ròng HĐT L tháng 4 với 1154 hợp đồng.
- Giá lý thuyết (FV) MBS tính toán tham khảo phiên giao dịch tới cho hợp đồng VN30F2304 là 1080.96 điểm cao hơn 5.96 điểm so với giá thị trường). Tương tự, giá lý thuyết tham khảo cho hợp đồng VN30F2305 là 1082.03 điểm (+10.63 điểm), VN30F2306 là 1086.86 điểm (+16.96 điểm) và VN30F2309 là 1090.37 điểm (+24.37 điểm).

**DIỄN BIẾN CHỈ SỐ HĐT L CÁC KỲ HẠN**

Hợp đồng	Giá	% Chg	KLGD	% Chg	OI
VN30F2304	1070.0	166.00	139,140	-25.8	54,744
VN30F2305	1068.1	133.00	2,132	110.05	4,347
VN30F2309	1065.1	123.00	41	-28.1	1,080
VN30F2312	1062.5	110.00	41	-43.06	304
<b>Tổng</b>			141,354	-25.0	60,475

**XU HƯỚNG CHỈ SỐ VN30F1M**

Khung thời gian	15m	1h	Daily
Tổng kết	BUY	BUY	BUY
Hỗ trợ	1066 - 1070	1068-1070	1065-1066
Kháng cự	1083-1085	1090-1095	1100-1102

**DIỄN BIẾN GIÁ HỢP ĐỒNG VN30F1M VÀ VN30F2M**



**ĐỒ THỊ KỸ THUẬT VN30F1M**

Đồ thị kỹ thuật VN30F1M

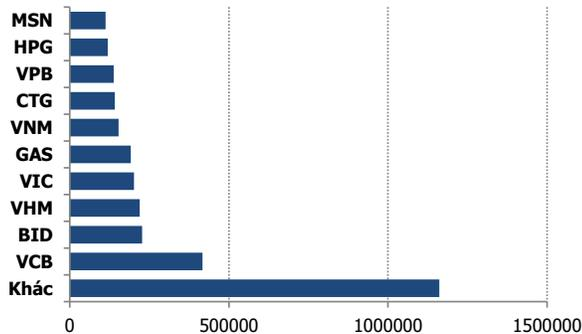


	VNIndex	VN30
Đóng cửa	1064.3	1074.67
Thay đổi	-5.15	-6.02
%Chg	-0.48	-0.56
YTD	5.68	6.91
Vốn hóa (ngh.tỷ đồng)	4,246.20	3,084.14
P/E	13.94	11.11
P/B	1.68	1.66

**NHẬN ĐỊNH CHỈ SỐ VN30**

- Nhóm vốn hóa lớn hôm nay là nhân tố chính khiến thị trường giảm điểm. Số mã giảm điểm (22) nhiều hơn số mã tăng điểm (8) và 0 mã đứng tham chiếu, trong đó VHM và TCB trở thành hai trụ ảnh hưởng tiêu cực nhất tới đà giảm của VN30-Index với mức đóng góp lần lượt là -1.22 điểm và -1.18 điểm.
- Chốt phiên, chỉ số VN30 giảm 6.02 điểm (-0.56%) xuống 1074.67 điểm. Khối lượng giao dịch đạt 174.523 triệu cổ phiếu, tương ứng giá trị 3974.80 tỷ đồng.
- Khối ngoại bán ròng phiên thứ 6 liên tiếp với giá trị 313.21 tỷ đồng trên HOSE. Trong đó, lực bán tập trung ở các mã như VND (67.88 tỷ đồng), HPG (58.93 tỷ đồng), STB (57.53 tỷ đồng), VCI (41.32 tỷ đồng), PVD (30.83 tỷ đồng).

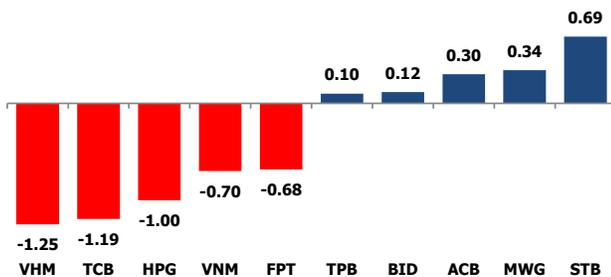
**TOP 10 CỔ PHIẾU VỐN HÓA TRONG VN30**



**NHẬN ĐỊNH CỔ PHIẾU BIẾN ĐỘNG MẠNH TRONG VN30**

- Xét về mức độ ảnh hưởng, bộ 3 VHM, TCB và HPG là những nhân tố chính khiến chỉ số VN30 kết phiên giảm điểm. Trong đó, VHM đóng góp -1.22 điểm cho chỉ số VN30.

**CÁC MÃ ẢNH HƯỞNG LỚN NHẤT TỚI VN30-INDEX**



**ĐỒ THỊ KỸ THUẬT VHM**

Phân tích kỹ thuật VHM



## DANH MỤC CỔ PHIẾU TRONG VN30

Cổ phiếu	Ngành	Giá	% Chg	H-L	GTGD	Điểm tác động	PE	PB
VPB	Banks	20,600	-0.24	2.23%	407.008	-0.25	7.57	1.43
FPT	Electronic Equipment, Instruments & Components	79,600	-0.87	1.39%	43.12	-0.68	16.42	4.15
ACB	Banks	24,950	0.40	0.80%	62.827	0.30	6.16	1.44
TCB	Banks	30,200	-1.63	2.48%	98.082	-1.19	5.26	0.95
HPG	Metals & Mining	20,450	-1.45	2.21%	302.945	-1.00	14.02	1.24
VNM	Food Products	73,500	-1.08	1.22%	65.685	-0.70	20.24	5.15
VHM	Real Estate Management & Development	50,500	-2.13	2.78%	68.652	-1.25	7.63	1.51
MSN	Food Products	79,200	-0.38	1.64%	97.62	-0.20	31.49	4.31
VIC	Real Estate Management & Development	53,000	-0.19	1.52%	101.683	-0.10	22.39	1.80
STB	Banks	26,450	1.34	1.92%	426.193	0.69	9.89	1.29
MBB	Banks	18,550	-0.80	1.35%	110.675	-0.39	4.81	1.11
VCB	Banks	88,200	-0.11	0.80%	43.28	-0.05	13.96	3.08
MWG	Specialty Retail	41,050	0.74	1.60%	128.411	0.34	14.50	2.51
HDB	Banks	19,700	0.25	2.07%	47.78	0.09	6.38	1.34
VJC	Airlines	99,300	-0.40	1.83%	9.537	-0.11	#N/A N/	3.61
VRE	Real Estate Management & Development	28,400	-1.05	3.01%	31.109	-0.28	23.25	1.93
SSI	Capital Markets	21,750	-1.14	2.77%	388.684	-0.27	14.94	1.46
VIB	#N/A	21,150	-0.70	1.67%	67.973	#N/A	5.27	1.37
TPB	Banks	23,200	0.43	1.30%	58.738	0.10	5.86	1.14
CTG	Banks	29,400	-0.34	1.37%	38.412	-0.08	8.42	1.32
NVL	Real Estate Management & Development	14,500	-3.65	5.24%	478.99	-0.62	9.90	0.76
SAB	Food Products	169,500	-0.88	2.49%	31.883	-0.11	21.30	4.70
GAS	Gas Utilities	100,000	0.20	1.20%	18.121	0.02	13.04	3.20
BID	Banks	44,950	1.24	1.35%	34.889	0.12	12.52	2.29
POW	Independent Power and Renewable Electricity Producers	13,450	-1.47	4.46%	167.054	-0.12	15.28	1.03
PLX	Oil, Gas & Consumable Fuels	37,200	0.54	1.49%	21.623	0.03	50.43	2.03
PDR	Capital Markets	14,000	-1.06	3.28%	102.136	-0.05	8.18	1.15
BVH	Beverages	48,400	-0.21	0.41%	10.765	-0.01	23.16	1.76
BCM	#N/A	79,800	-0.25	0.88%	1.489	#N/A	58.83	4.88
GVR	Real Estate Management & Development	15,950	-2.45	3.13%	35.936	-0.07	16.61	1.30

STT	Thông tin cơ bản HĐTL VN30	
1	Mã hợp đồng	VN30F-yy-mm
2	Tài sản cơ sở	Chỉ số cổ phiếu VN30
3	Hệ số nhân hợp đồng	100.000 đồng
4	Quy mô 01 hợp đồng	100.000 đồng * Điểm chỉ số VN30
5	Tháng đáo hạn	- Tháng hiện tại
		- Tháng tiếp theo
		- Hai tháng cuối 2 quý gần nhất
6	Phương thức giao dịch	- Giao dịch khớp lệnh; Giao dịch thỏa thuận
7	GD Khớp lệnh định kỳ	- ATO: 08h45 - 09h00      - ATC: 14h30 - 14h45
	Thời gian giao dịch GD khớp lệnh liên tục	- Sáng: 09h00 - 11h30      - Chiều: 13h00 - 14h30
	GD Thỏa thuận	- 08h45 - 14h45
8	Các loại lệnh giao dịch	LO, MOK, MAK, MTL, ATO, ATC.
9	Nguyên tắc khớp lệnh	Ưu tiên giá và thời gian.
10	Khối lượng giao dịch tối thiểu/lệnh	01 hợp đồng
11	Khối lượng giao dịch tối đa/lệnh	500 hợp đồng
12	Đơn vị yết giá/ Bước giá	0,1 điểm chỉ số = 0,1 * 100.000 = 10.000 đồng
13	Biên độ dao động	+/- 7%
14	Ngày giao dịch cuối cùng	Thứ 5 của tuần thứ 3 của tháng đáo hạn. Nếu rơi vào ngày nghỉ lễ thì sẽ được điều chỉnh lên ngày giao dịch liền trước.
15	Ngày thanh toán cuối cùng	Ngày làm việc liền sau ngày giao dịch cuối cùng.
16	Phương thức thanh toán	Thanh toán bằng tiền
17	Giá thanh toán hàng ngày	Giá hợp đồng phái sinh do HNX xác định để tính toán giá trị lãi/lỗ phát sinh cuối ngày của từng hợp đồng.
18	Giá thanh toán cuối cùng	Giá đóng của của chỉ số VN30 tại ngày giao dịch cuối cùng của HĐTL.
19	Giá tham chiếu	Giá thanh toán cuối ngày của hợp đồng tương lai trong ngày giao dịch liền trước.
20	Mở tài khoản	Nhà đầu tư cần có 2 tài khoản để tham gia giao dịch phái sinh: 1 tài khoản giao dịch tại các CTCK là thành viên giao dịch CKPS và 1 tài khoản ký quỹ tại các CTCK là thành viên bù trừ CKPS.
21	Giới hạn vị thế nắm giữ tối đa trên 1 TK	NĐT Chứng khoán chuyên nghiệp: 20.000 hợp đồng; NĐT tổ chức: 10.000 hợp đồng;      NĐT cá nhân: 5.000 hợp đồng
22	Mức ký quỹ ban đầu	Tài sản nhà đầu tư phải đặt cọc với công ty môi giới đối với mỗi hợp đồng trước khi giao dịch. VSD quy định tỷ lệ ký quỹ ban đầu là 10% quy mô hợp đồng nhưng để phòng ngừa rủi ro, các CTCK thường yêu cầu mức ký quỹ cao hơn.
23	Mức ký quỹ duy trì	Tài sản ký quỹ tối thiểu trong TK đối với mỗi vị thế mở mà nhà đầu tư đang nắm giữ, thường ít hơn so với mức ký quỹ ban đầu.
24	Ký quỹ bổ sung	Nộp tài sản bổ sung để số dư TK ký quỹ không thấp hơn mức ký quỹ duy trì hoặc đóng bớt vị thế trên TK để đảm bảo tiếp tục giao dịch.
25	Thoát khỏi hợp đồng tham gia	Nhà đầu tư nắm giữ vị thế hợp đồng cho đến thời điểm đáo hạn hoặc thoát khỏi vị thế trước thời điểm đáo hạn bằng cách đặt một/nhiều lệnh tại vị thế đối nghịch với vị thế trước đó.

## TUYÊN BỐ MIỄN TRÁCH NHIỆM

Bản quyền năm 2017 thuộc về Công ty CP Chứng khoán MB (MBS). Những thông tin sử dụng trong báo cáo được thu thập từ những nguồn đáng tin cậy và MBS không chịu trách nhiệm về tính chính xác của chúng. Quan điểm thể hiện trong báo cáo này là của (các) tác giả và không nhất thiết liên hệ với quan điểm chính thức của MBS. Không một thông tin cũng như ý kiến nào được viết ra nhằm mục đích quảng cáo hay khuyến nghị mua/bán bất kỳ chứng khoán nào. Báo cáo này không được phép sao chép, tái bản bởi bất kỳ cá nhân hoặc tổ chức nào khi chưa được phép của MBS.